



Si piensas en cocina, piensa en Moen

Portafolio de productos de cocina

Viviendo el lujo en cada estilo de vida.



Bienvenidos al Mundo Moen

En Moen nos distingue la innovación y la inspiración.
Buscamos crear productos excepcionales que mejoren

Nos rige una filosofía de diseño. Siempre escuchamos,
observamos y aprendemos de nuestros consumidores

Tel. 8375.0992/93, 8372.3713/14/15
Prol. Ruiz Cortines #307 Pte. Col. Paseo de Cumbres Mty N.L. C.P.64346
www.colibrimty.com       [colibrimty](https://www.colibrimty.com)



¿Por qué elegir Moen?

www.moen.com.mx
Atención a clientes
01800 718 4345

Los atributos que se detallan a continuación sólo aplican a ciertos productos. Para mayor información consulte la descripción de cada modelo.



Estilo

Moen ofrece una gran variedad de diseños y acabados que dan el toque final a la decoración del baño o cocina, desde estilos tradicionales y clásicos, hasta los más modernos y contemporáneos.



Garantía

Moen cuenta con garantía limitada de por vida contra fuga y goteo en mezcladoras para uso residencial, y cinco años en uso institucional. Llaves mezcladoras, accesorios para baño y cocina con durabilidad y servicio óptimo año tras año. CFG* con garantía limitada contra fuga y goteo de diez años.



Acabado LifeShine

Los acabados se mantienen siempre bellos y brillantes gracias a la tecnología PVD. Lifeshine incorpora titanio, un material que da dureza y garantiza los acabados oro clásico, bronce brillante, cobre, acero inoxidable, níquel cepillado y satín. Los acabados LifeShine garantizan brillo de por vida.



Hydro-Lock

Rápido y sencillo sistema de conexión patentado, exclusivo de Moen, que permite una notable reducción de tiempo y trabajo en la instalación de tus llaves. Búscalo en las llaves de cocina y lavabo de 8".



SoundShield

Las tarjetas de Moen cuentan con Soundshield, tecnología que ayuda a reducir el ruido en tu cocina.



Refacciones Originales

Las llaves mezcladoras Moen están fabricadas para dar un servicio óptimo durante muchos años. Sin embargo, en caso de que se presente alguna eventualidad, cuentas con la confianza de la disponibilidad de refacciones originales Moen.



Cartuchos

Olvídate de fugas y goteos con el exclusivo diseño y amplia tecnología de los cartuchos Moen. Cartuchos de una sola pieza, sin empaques, para evitar el desgaste natural que se presenta con el tiempo.



Con Moen, haz realidad
la cocina de tus sueños.

Desde lo tradicional a lo contemporáneo,
Moen tiene el estilo que estás buscando
para ayudarte a crear la cocina de tus sueños.

Nuestra marca ofrece una gran variedad de estilos
con gran funcionalidad.

Moen, productos diseñados para tu estilo de vida.

Diseño es más que estilo

Considera la funcionalidad al momento de elegir la llave de tu cocina.



La tecnología manos
libres, además de ser
muy conveniente, facilita
las rutinas de la cocina.



El rociador extraíble
ofrece fácil acceso en
el interior y alrededor
de la tarja.



Las llaves con diseños
de arco alto son
perfectas para llenar
recipientes grandes.



Las llaves de bar
son útiles para llevar
agua a áreas de
entretenimiento.



Innovaciones Moen

Cocinas que generan halagos.

Crear llaves excepcionales es sólo el principio.

Sabemos que la cocina es el centro de reunión por excelencia, de ahí que el anfitrión, los alimentos y la cocina misma sean objeto de cumplidos en cualquier reunión.

Por eso Moen ofrece productos excepcionales que brindan el estilo y la funcionalidad que requieres para disfrutar la cocina de tus sueños.

La confianza es un compromiso que nos halaga, porque significa ser impecables al brindarte garantía de compatibilidad de estilo, garantía de satisfacción y garantía de calidad.

No sólo puedes personalizar el espacio de tu cocina sino sentir la admiración de otros por tan buena elección.



Innovaciones

Diseño y funcionalidad

En Moen tenemos líneas de productos que están a la altura de las exigencias de un hogar moderno, brindando un toque de elegancia y glamour gracias a su diseño, a la vez que hacen más fáciles y prácticas las rutinas de la cocina con sus exclusivas innovaciones.



motionsense™

Imagina la conveniencia de tener una llave de cocina que detecte tus movimientos y responda a ellos en el momento que lo necesites.

Con Motion Sense es posible. Su tecnología de manos libres simplifica tu rutina diaria. Con un simple acercamiento dispara el flujo del agua, ayudándote a mantener la llave limpia y libre de gérmenes.

Tres maneras en que Motion Sense te responde:

- Al pasar tu mano sobre el sensor que está en lo alto de la llave, Motion Sense activará la llave y permitirá que el agua fluya sin obstrucciones.
- El sensor medio detecta cuando pasas tu mano o un objeto debajo de la llave y activa el flujo de agua sólo en esa zona. Se apaga cuando retiras las manos.
- El maneral se usa en cualquier momento para cerrar la llave o para ajustar la temperatura.



**SPOT
RESIST**

Innovación y tecnología en un acabado que resiste las huellas y las manchas de agua.

reflex◀

Permite mayor flexibilidad y un rápido regreso del extraíble a la mezcladora.



POWERCLEAN™

Permite una limpieza profunda con más presión de agua, sin salpicar.

Rociador extraíble



Transicional

Arbor: la versatilidad de las formas.

Perfil delicado y líneas suaves con estilo vanguardista que combina con los más variados tipos de decoración.

Modelo Ilustrado Arbor con Motion Sense



Arbor
7594C
7594SRS

DURALOCK   SPOT RESIST reflex 



Arbor
7594EC
7594ESRS

DURALOCK    SPOT RESIST reflex 

Rociador extraíble



Transicional

Ascent: belleza y precisión que cautivan.

Modelo Ilustrado Ascent

Con Ascent, el estilo es todo menos austero. Limpio, preciso y sin lugar a dudas ideal para brindar comodidad en el uso. Formas impactantes que llevan a tu cocina la vitalidad del ambiente contemporáneo.



Ascent
S71708
S71708SRS

DURALOCK   reflex  BAJO EN plomo 



Ascent 90°
S71709
S71709SRS

DURALOCK   SPOT RESIST 

Rociador extraíble

Transicional

Etch: Un toque de lujo y sofisticación en tu cocina

Mezcladora premium con rociador extraíble en estilo transicional. Sus orillas suaves y sus partes integradas sin interrupciones fueron diseñadas para darle un toque de lujo y sofisticación.


Modelo Ilustrado Etch



Etch™
S72608
S72608SRS

DURALOCK   reflex  BAJO EN plomo

Rociador extraíble



Moderna

90°: el diseño que conquistó al mundo.

Modelo Ilustrado 90°

Con un estilo moderno, las llaves 90° son la descripción perfecta del minimalismo. Las formas geométricas, esquinas cuadradas y líneas rectas crean una atmósfera urbana en las cocinas contemporáneas.



90°

S7597C

S7597SRS

DURALOCK  SPOT RESIST  BAJO EN plomo

Rociador extraíble



Moderna

Align: formas perfectas y excepcionales.

Modelo Ilustrado Align

Desde cocinas pequeñas hasta grandes estaciones de trabajo gourmet, las mezcladoras Align™ brindan un aspecto moderno y renovado a cualquier espacio. Las líneas simples crean un estilo contemporáneo.



Align

7565

7565SRS

Mezcladora monomando para cocina con rociador extraíble de dos funciones. Cuello alto. Instalación a uno o tres orificios. Flujo 1.5 gpm. Cartucho de reemplazo 1255.

DURALOCK   reflex  BAJO EN plomo



Align

7565EC

7565ESRS

Mezcladora monomando para cocina con rociador extraíble. Tecnología Motion Sense, manos libres que activa el flujo de agua mediante sus sensores de movimiento. Flujo 1.5 gpm. Cartucho de reemplazo 1255.

DURALOCK   reflex  BAJO EN plomo

*motion*sense™

Rociador extraíble



Moderna

Tilt: la llave que todos quieren tener.

Modelo Ilustrado Tilt

Tilt™ posee un diseño único, elegante y contemporáneo que lo hacen el preferido de todos. El estilo compacto, sencillo y flexible funciona bien, aun en las cocinas más pequeñas.

22



Tilt


S71409

Mezcladora de cocina con rociador extraíble con dos funciones. Spout giratorio. Cartucho Duralast. Libre de plomo. Flujo de 1.5 gpm. Acabado cromo.

DURALOCK   BAJO EN plomo

23

Rociador extraíble



Moderna

Sto: lo que no se ve hace la diferencia.

Modelo Ilustrado Sto

El rociador extraíble combina sus funciones en el delgado cuello de la llave, manteniendo ocultas las comodidades modernas.

Líneas de precisión de arriba a abajo crean un estilo que combina con todas las cocinas contemporáneas.



Sto

S72308

S72308SRS

Mezcladora monomando para cocina con rociador extraíble de dos funciones. Cuello alto. Instalación a uno o tres orificios. Flujo 1.5 gpm. Cartucho de reemplazo 1255.

DURALOCK   reflex  BAJO EN plomo 



Sto

S72308EC

S72308ESRS

Mezcladora monomando para cocina con rociador extraíble. Tecnología Motion Sense, manos libres que activa el flujo de agua mediante sus sensores de movimiento. Flujo 1.5 gpm. Cartucho de reemplazo 1255.

DURALOCK   reflex  BAJO EN plomo 

motionsense™

Rociador extraíble

Moderna

Notch: los pequeños detalles en una habitación pueden hacer que ésta cobre vida.

Modelo Ilustrado Notch

La mezcladora de cocina Notch™ con rociador extraíble tiene un diseño único con líneas suaves y flexibles que dan un estilo versátil y de transición a la cocina.



Notch


9124C

9124SRS

Mezcladora monomando para cocina con rociador extraíble. Instalación a uno o tres orificios. Flujo 1.5 gpm. Cartucho de reemplazo 1255.

DURALOCK   reflex  BAÑO EN PLOMO

Rociador extraíble



Moderna

Align Pre-Rinse Spring: una llave moderna con funcionalidad excepcional.

Align Spring brinda una gran ventaja competitiva en funcionalidad con un estilo industrial para una apariencia extraordinaria en la cocina. Incorpora el aspecto de una llave industrial de cocina mientras aporta comodidades funcionales para los usuarios, incluyendo un fácil manejo del rociador y un mayor alcance de la manguera.



¡Nuevo!

Align Spring

5923

5923SRS

Mezcladora monomando para cocina con rociador extraíble con resorte. Cuello alto. Instalación a uno o tres orificios. Flujo 1.5 gpm. Cartucho de reemplazo 1255.



Básica

Clásica

Estilo que resiste la prueba del tiempo.

Las mezcladoras clásicas mantienen diseños suaves que, con sus pequeños detalles, se adaptan a todos los presupuestos y son ideales para cualquier tipo de decoración.

Modelo Ilustrado Camerist



Camerist

7825

7825SRS



Básica

Transicional

Diseño, belleza y funcionalidad.

Modelo Ilustrado Danika

El estilo transicional permite decorar con certeza y buen gusto, ya que sus formas puras y sencillas se combinan con cualquier decoración, armonizando con colores y acabados.

32




Danika
7633



33

Básica



Moderna

Formas que inspiran a vivirlas.

Modelo Ilustrado 90°

Mezcladoras de estilo moderno con diseño innovador. Sus formas crean una atmósfera urbana en las cocinas contemporáneas.



90°
S7170
BAJO EN plomo



Essence
7370
BAJO EN plomo

¡Nuevo!



Nori
7374
BAJO EN plomo

¡Nuevo!



Charmant
7372
BAJO EN plomo

¡Nuevo!



Tarjas y accesorios

Complementa tu cocina con tarjas y accesorios Moen y haz de tu cocina el ambiente perfecto.





Trituradores de Basura

Los trituradores de basura Moen están creados para dar un poderoso rendimiento a los usuarios, facilitando así las rutinas en la cocina. Fabricados con la más alta calidad, estos productos buscan ofrecer un diseño funcional, con el respaldo de la marca. La calidad, estilo y confiabilidad de Moen están disponibles en la tarja y debajo de ella.





¡Nuevo!

GX100c

Triturador de desperdicios de comida.
1 caballo de fuerza, 2800 RPM, alimentación continua.
7/8" Tamaño de la conexión del lavavajillas con 1.5" salida de drenaje.
13 lbs. 16" altura.
Incluye protector para salpicaduras extraíble, codo de desagüe, tapón de desagüe y brida del fregadero.
7 años de garantía.



¡Nuevo!

GX50c

Triturador de desperdicios de comida.
1/2 caballo de fuerza, 2600 RPM, alimentación continua.
7/8" Tamaño de la conexión del lavavajillas con 1.5" salida de drenaje.
9.25 lbs. 13-3/8" altura.
Incluye protector para salpicaduras extraíble, codo de desagüe, tapón de desagüe y brida del fregadero.
4 años de garantía.



¡Nuevo!

GX75c

Triturador de desperdicios de comida.
3/4 caballo de fuerza, 2700 RPM, alimentación continua.
7/8" Tamaño de la conexión del lavavajillas con 1.5" salida de drenaje.
12 lbs. 14-3/8" altura.
Incluye protector para salpicaduras extraíble, codo de desagüe, tapón de desagüe y brida del fregadero.
6 años de garantía.



¡Nuevo!

GXP50c

Triturador de desperdicios de comida.
1/2 caballo de fuerza,
2600 RPM, alimentación continua.
7/8" Tamaño de la conexión del lavavajillas con 1.5" salida de drenaje.
8.50 lbs.
13-3/8" altura.
Incluye protector para salpicaduras extraíble, codo de desagüe, tapón de desagüe y brida del fregadero.
3 años de garantía.



¡Nuevo!

GXS75c

Triturador de desperdicios de comida.
3/4 caballo de fuerza, 2700 RPM, alimentación continua.
7/8" Tamaño de la conexión del lavavajillas con 1.5" salida de drenaje.
10.25 lbs. 13-3/8" altura.
Incluye protector para salpicaduras extraíble, codo de desagüe, tapón de desagüe y brida del fregadero.
5 años de garantía.



¡Nuevo!

ARC-4200

Interruptor de aire.



Con rociador
extraíble

Transicionales

- 12 Arbor
- 12 Arbor Motion Sense
- 14 Ascent
- 14 Ascent 90°
- 16 Etch™

Modernas

- 18 90°
- 20 Align
- 20 Align Motion Sense
- 22 Tilt
- 24 Sto
- 24 Sto Motion Sense
- 26 Notch
- 28 Align Pre-Rinse Spring

Mezcladoras
básicas

Clásicas

- 30 Camerist

Transicionales

- 32 Danika

Modernas

- 34 90°
- 34 Essence
- 34 Nori
- 34 Charmant

36 Tarjas

y accesorios

38 Trituradores

de residuos

Índice



En Moen cada gota importa.

Nuestra presencia en Estados Unidos, Canadá, India, México, Centro y Sudamérica, nos permite desarrollar certificaciones y tecnologías adaptadas a requerimientos específicos de la industria, haciendo de Moen una marca líder, confiable en innovación y durabilidad a nivel mundial.

En Moen somos responsables de conservar el agua para futuras generaciones.

Moen es nombrado por la Agencia de Protección al Ambiente (EPA) como socio fabricante del año por cumplir con los requerimientos del criterio WaterSense en sus productos y sus procesos productivos.



WATER SENSE

Promueve la eficiencia en el uso de agua y certifica criterios de desempeño.



GRADO ECOLÓGICO

Reconocimiento creado por la Comisión Nacional del Agua para distinguir a aquellos productos que incentivan el ahorro y la eficiencia en el consumo de agua.



NAHB

Apoyamos el programa Nacional de Construcción de Vivienda Ecológica en Estados Unidos.



NSF

Certifica productos libres de impurezas que puedan causar daños al organismo al consumir agua directamente.



CSA/ASME

Certifican diseño y desempeño de productos de plomería, como: desempeño en pruebas de presión y temperatura, resistencia a la corrosión, flujo de agua y ciclo de vida del producto.



USGBC

Líder en Energía y Diseño Ambiental, que certifica prácticas de sustentabilidad.



Es nuestra responsabilidad cuidar el medio ambiente.

Cuidados de tus llaves Moen.

Moen es la marca líder en el diseño de hermosos productos que duran de por vida. Moen ofrece una variedad de grifería para baños y cocinas, regaderas para residencias y comercios y tarjas. Los productos para cocinas y baños de Moen entregan la mejor combinación posible de innovación, utilidad y valor duradero, así como una variedad de estilos que pueden hacer juego con su decoración.

Tips para mantener siempre bellos y brillantes los acabados de tu grifería.



Moen recomienda evitar el uso de cualquier tipo de limpiador o producto químico, ya que la naturaleza abrasiva de estas sustancias puede dañar el acabado de tus llaves o mezcladoras.



Evita usar cualquier tipo de fibra, cepillo o esponja para la limpieza, ya que estos pueden rayar la llave y dañar su acabado.



La limpieza y el cuidado de tus llaves/mezcladoras es muy sencillo: todo lo que necesitas es un paño suave y húmedo. Pásalo suavemente por tu llave / mezcladora, y así eliminarás las manchas causadas por el agua, manteniendo el acabado bello y brillante para tu grifería MOEN.



Tel.8375.0992/93, 8372.3713/14/15

Prol.Ruiz Cortines #307 Pte. Col.Paseo de Cumbres Mty N.L. C.P.64346

www.colibrimty.com



colibrimty